非接触データキャリア

発明の背景

1. 発明の属する技術分野

本発明は、各種商品に取り付けられ、ID番号や商品の特性を記憶することにより、商品管理や工程管理に用いられ、電磁誘導方式により電気的接点不要で質問器と通信を行う非接触データキャリアに関する。

2. 関連技術の説明

近年、薄型化や小型化のため必要な回路をICチップに集積して夕グあるいはICカードに内蔵し、電磁誘導結合等を利用して電源の授受やデータの送受信を電気的な接点無しで行う非接触データキャリアが開発されている。例えば、非接触データキャリアは、記憶容量の大きさと高度なセキュリティ機能を有するという特徴に加え、夕グあるいはICカード自身をリーダライタのアンテナ部に近づけたり、スロットに挿入するだけで、通信ができるという特徴を有するために、接点等の機構部が不要でメンテナンスフリーとなり、商品管理や工程管理あるいは機器内で使用するリムーバブルな部品に取り付けて部品の管理や部品を最適な条件で使用することが可能になる。このような非接触データキャリアは、電波等の媒体を用いてリーダライタとしての質問器との間で情報の授受を行うものであり、非接触データキャリアの制御回路やメモリ部の動作に必要な電力は、質問器から送出された電波により非接触データキャリア内に設けられたコイルに電磁誘導作用で発生する誘起電流を整流することにより得ている。

以下、図7を参照して従来の非接触データキャリアの構造について説明する。 図7に示すように、従来の非接触データキャリアは、樹脂ケース1と薄板状の 樹脂ケース5内に、回路基板3上に設けられた集積回路4とアンテナコイル2と からなる電子回路モジュールが備えられた構造のものである。集積回路4はダイ オード回路、復調回路、電源回路、変調回路、メモリおよび制御回路を含むもの である。

アンテナコイル 2 は、銅線を矩形状あるいは円形状に複数回巻くことにより作製され、質問器(図示せず)との間で通信制御を行うための集積回路 4 は、回路

基板3上にボンディングされ、回路基板3上でアンテナコイル2と電気的接続が されている。なお、図7においては、アンテナコイル2は、コイルが束状になっ た概略図を表している。

従来、非接触データキャリアの樹脂ケース1の形成は、通常成型樹脂を射出成型することにより行う。これは、薄板状の樹脂ケース5上に集積回路4が実装された回路基板3およびアンテナコイル2を設置し、この樹脂ケース5を成型用金型のキャビティ内に挿入した後、樹脂を金型内に注入するインジェクション成型により行うものである。

この時、樹脂ケース1は、非接触データキャリアの一部として、パッケージ成型されることになる。また、金型内に成型用樹脂が注入される際に、樹脂の圧力によるずれを防止するために、上記アンテナコイル2および回路基板3は薄板状の樹脂ケース5に貼りつけ等により固定されることもある。

しかしながら、従来のインジェクションによる製造方法は、成型段階において、集積回路4、回路基板3およびアンテナコイル2を成型用樹脂の高温高圧にさらしてしまうことで、集積回路4の割れや、アンテナコイル2の断線といった不具合が発生することがあった。

また、薄板状の樹脂ケース5と樹脂ケース1の間に、ピンホール無く成型することが困難であった。ピンホールが電子回路モジュールのアンテナ2や集積回路4に接すると、静電耐圧特性を安定して確保することができないという問題があった。

発明の要約

本発明は、上述の課題を解決するものであり、非接触データキャリアの成型時 に内部を高温、高圧にさらすことがなく、また、静電耐圧特性に優れた非接触デ ータキャリアの提供を目的とする。

上記課題を解決するために、本発明の非接触データキャリアは、アンテナコイルおよび集積回路を電気的に接続した電子回路モジュールが、第一のスリットを設けた中空の樹脂ケースに内蔵されたものである。

これにより、中空の樹脂ケース内に電子回路モジュールを内蔵しているので、

非接触データキャリアの形成時に、集積回路及びアンテナコイルをインジェクション成型時のように高温高圧にさらすことが無くなるので、集積回路の割れやアンテナコイルの断線と言う不具合を防止することができる。また、樹脂ケース内の中空部に通ずる第1のスリットを設けているので、高温時に樹脂ケース内の空気圧の上昇により樹脂ケースが膨らむことにより、樹脂ケースの外面とリーダライタのアンテナコイルとの位置合わせ精度が低下して、通信特性が劣化するという問題の発生を防止できる。また、中空の樹脂ケースにスリットを設けているので、ケース内の圧力が上がらないため、樹脂ケース融着時にピンホールができにくく、静電耐圧特性が改善される。

また、上記本発明の非接触データキャリアにおいて、更に、前記電子回路モジュールと前記第一のスリットの間に遮蔽板が設けられ、前記遮蔽板に第二のスリットが設けられることが好ましい。

これにより、第一のスリットから電子回路モジュールまでの沿面距離を大きくすることができるので、静電耐圧性能を更に向上させることができる。

また、上記本発明の非接触データキャリアにおいて、さらに、アンテナコイル および集積回路が同一基板上に設けられることが好ましい。

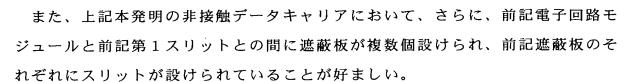
これにより、アンテナコイル、集積回路および基板が一体となった電子回路モジュールを構成でき、樹脂ケースに固定しやすくすることができる。

また、上記本発明の非接触データキャリアにおいて、さらに、樹脂ケースが、 第一の部品および第二の部品を接合させることにより形成され、第一のスリット が前記第一の部品および前記第二の部品の接合する部分に設けられていることが 好ましい。

これにより、第一の部品あるいは第二の部品に予め切り込み凹部を形成させて おくことで、容易に第一のスリットを樹脂ケースに設けることができる。

また、上記本発明の非接触データキャリアにおいて、さらに、電子回路モジュールが、前記樹脂ケース内の一つの面に寄せて配置され、前記樹脂ケース内の前記一つの面とは対向する面に第一のスリットが設けられていることが好ましい。

これにより、第一のスリットの位置を電子回路モジュールより遠ざけることが できるので、静電耐圧特性をよくすることができる。



これにより、第一のスリットからアンテナコイルまでの沿面距離を大きくする ことができるので、静電耐圧特性を改善することができる。

図面の簡単な説明

図1は、本発明における第1の実施形態の非接触データキャリアの一部切り欠き斜視図である。

図2は、本発明における第1の実施形態の電子回路モジュールの構成図である

図3は、本発明における第1の実施形態の電子回路モジュールの配置図である

図4A、図4Bは、本発明における第2の実施形態の遮蔽板を設けた非接触データキャリアを示した図であり、図4Aは側面断面図、図4Bは平面断面図である。

図5A、図5Bは、本発明における第2の実施形態のスリットの位置が互いに 異なる遮蔽板を設けた非接触データキャリアを示した図であり、図5Aは側面断 面図、図5Bは平面断面図である。

図6は、本発明における第2の実施形態の複数の遮蔽板を設けた非接触データキャリアの側面断面図である。

図7は、従来の非接触データキャリアの一部切り欠き斜視図である。

発明の詳細な説明

以下、本発明の非接触データキャリアにおける実施の形態について、図面を用いて詳細に説明する。

(実施の形態1)

図1は、本発明における第1の実施形態の非接触データキャリアの一部切り欠き斜視図を示す。

図1に示すように、非接触データキャリアは、枡形の第一の部品6 a と側面に切り込まれた凹部が設けられた枡形の第二の部品6 b とから構成される樹脂ケース6の中空内に、回路配線を表面に形成できる回路基板8上に設けられた集積回路9とアンテナコイル7とからなる電子回路モジュールが備えられている。第一の部品6 a と第二の部品6 b とが接合した樹脂ケース6の一つの側面には、第二の部品6 b に設けられた上記凹部によって、中空部に通じる第一のスリット10が設けられている。なお、集積回路9はダイオード回路、復調回路、電源回路、 変調回路、メモリおよび制御回路を含むものである。

また、従来同様にアンテナコイル7は、銅線を矩形状あるいは円形状に複数回巻くことにより作製されており、質問器(図示せず)との間で通信制御を行うための集積回路9は、回路基板8上にボンディングされており、アンテナコイル7と集積回路9は回路基板8上で金属配線(図示せず)を介して電気的接続がされている。

また、図1において、アンテナコイル7は、コイルが東状になったものを表している。

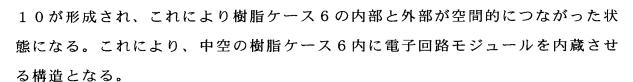
なお、図1では、第一の部品6 a と接合する第二の部品6 b の側面の上端辺に 溝状の切り込まれた凹部を設けることにより、第一のスリット10を形成してい るが、本発明はこのような構成に限定されない。例えば、第一の部品6 a および 第二の部品6 b のそれぞれの側面の対向する位置に切り込まれた凹部を設けて、 第一のスリット10を設けてもよい。

また、第二の部品6bに切り込み凹部を設けず、第一の部品6aにのみ切り込み凹部を設けて、第一のスリット10を設けてもよい。

次に、本発明の非接触データキャリアの製造工程を示す。

まず、樹脂ケース6の凹部が設けられた第二の部品6bの底面上に、集積回路9が設けられた回路基板8とアンテナコイル7とからなる電子回路モジュールを配置し、電子回路モジュールを、第二の部品6bに接着して固定する。

次に、第一の部品 6 a の 4 つの側面と第二の部品 6 b の 4 つの側面とを当接させて、これらを超音波溶着等の方法で接着する。かくして、第一の部品 6 a と第二の部品 6 b とが接合した樹脂ケース 6 の一つの側面に矩形状の第一のスリット



第一のスリット10を設けることにより、例えば、温度上昇による内部の空気 圧が高まって、樹脂ケース6を膨らませることがなくなる。なお、樹脂ケース6 が膨らんでいると、樹脂ケース6の外面で位置あわせをして機器に密着して使用 する場合、膨らみがある部分だけ樹脂ケース6の外面とアンテナコイル7との位 置が変わり、通信特性が劣化する。

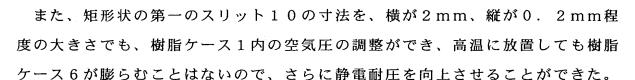
また、高まった空気圧により樹脂ケース6にゆがみを生じて、内部のアンテナコイル7の断線や、集積回路9の割れを引き起こすこともなくなる。

また、アンテナコイル7と回路基板8とを直接第二の部品6bの凹部上に配置するのではなく、図2に示すように、回路基板11の表面にアンテナコイル7をパターニングにより形成し、その回路基板11の上に集積回路9を設け、アンテナコイル7と集積回路9を金属配線(図示せず)を介して回路基板11上で、電気的に接続した電子回路モジュール12を用いると、第二の部品6bに配置しやすくなる。

ところで、第一のスリット10を設けることにより、静電気が電子回路モジュール12に入り込む可能性があるが、図3に示すように、電子回路モジュール12を第一のスリット10から遠くなるように樹脂ケース6の第一のスリット10が設けられた面とは反対の面に寄せた位置に配置させることにより、第一のスリット10から電子回路モジュール12に至る沿面距離を大きくして、静電耐圧性能を向上させることができる。

なお、沿面距離が同一でも第一のスリット10の大きさによって静電耐圧性能 が変化する。

ここで、非接触データキャリアの寸法を、横が30mm、縦が15mm、高さが4mmとした場合、この非接触データキャリアをアースに接続した金属上に置いて静電気をかけたとき、矩形状の第一のスリット10の寸法を、横が5mm、縦が0.2mm程度の大きさにすることにより、30kVの静電耐圧を得ることができた。



なお、第一のスリット10の正面から見た形状は、矩形状に限らず、楕円、円などの形状でもかまわない。要するに、その大きさが、高温にさらしても樹脂ケース6が膨らまない程度の大きさであればよい。

(実施の形態2)

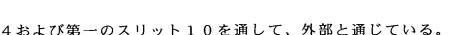
図4A、図4Bに、本発明における第2の実施形態の非接触データキャリアの 断面図を示す。

図4Aは、非接触データキャリアの側断面図を示し、図4Bは、非接触データキャリアの上断面図を示している。

図4Aおよび図4Bに示すように、この構造は、図3に示した樹脂ケース6内に第二のスリット14を設けた樹脂からなる遮蔽板13を設けることにより、第一の部品6aと第二の部品6bとの接合部に設けられた第一のスリット10と回路基板11上にアンテナコイル7と集積回路9が形成された電子回路モジュール12との間に空間領域を設けたものである。なお、16は集積回路9を回路基板11上でアンテナコイル7と接続するための金属配線である。第二のスリット14は、遮蔽板13の先端の辺の一部に、第一のスリット10を設ける場合と同様の切り込まれた凹部を形成することで設けられている。

なお、図4A、図4Bでは、遮蔽板13は第二の部品6bと一体に形成されているが、第一の部品6aと一体に形成しても良い。また、遮蔽板13の先端に凹部を形成することで第二のスリット14を形成するのではなく、図4Aにおいて遮蔽板13の上下方向の中央部近傍に貫通孔を形成して第二のスリット14としても良い。遮蔽板13を、第一の部品6aおよび第二の部品6bと同一の樹脂で形成し、第一の部品6aあるいは第二の部品6bと同時の工程で設けておくと、工程が簡単になる。

この遮蔽板13によって、樹脂ケース6内の、上部、下部あるいは遮蔽板13 の途中に第二のスリット14が設けられ(図では上部に第二のスリット14を作 製)、電子回路モジュール12が内蔵されている中空部分は、第二のスリット1



これにより、遮蔽板13によって静電気の沿面距離が増加し、静電耐圧特性を 改善することができる。

次に、非接触データキャリアの側断面図を表す図5Aに示すように、樹脂ケース6の第一の部品6aと第二の部品6bの両方の対向する位置にそれぞれ遮蔽板13を立設し、両遮蔽板13のうちの一方又は双方の先端の辺に切り込み凹部を設けておいて、切り込み凹部以外の両遮蔽板13の先端の辺を当接させて、第一の部品6aと第二の部品6bを超音波溶着して、第一のスリット10と同様に、第二のスリット14を作製してもよい。

このとき、非接触データキャリアの上断面図を表す図5Bに示すように、第二のスリット14の位置と第一のスリット10の位置を上方向から見てずらす位置に(両スリットが対向しないように)配置することにより、図4Aの場合と同様に、沿面距離が増加し、静電耐圧特性を改善することができる。

なお、図5Bでは、第一のスリット10と第二のスリット14の位置を水平方向にだけずらせているが、さらに垂直方向にもずらすことにより沿面距離をさらに大きくすることができる。

また、図6に示すように、第一のスリット10と電子回路モジュールとの間に、第二のスリット14と第三のスリット15をそれぞれ設けた遮蔽板13aと13bを2つ設けると、さらに、沿面距離を増加させることができる。ここで、第三のスリット15は第二のスリット14と同様の方法で遮蔽板13bに形成されている。

なお、図6においては、遮蔽板が2枚の場合を示したが、使用される状況に応じて、遮蔽板を追加してもよい。この場合、各遮蔽板にスリットが設けられ、上述のように、各スリットの配置の仕方は第一のスリット10と電子回路モジュールとの間の沿面距離を考慮して種々に設定するすることができる。

以上に説明した実施の形態は、いずれもあくまでも本発明の技術的内容を明らかにする意図のものであって、本発明はこのような具体例にのみ限定して解釈されるものではなく、その発明の精神と請求の範囲に記載する範囲内でいろいろと変更して実施することができ、本発明を広義に解釈すべきである。

請求の範囲

- 1. アンテナコイルおよび集積回路を電気的に接続した電子回路モジュールが、第一のスリットを設けた中空の樹脂ケースに内蔵された非接触データキャリア
- 2. 更に、前記電子回路モジュールと前記第一のスリットの間に遮蔽板が設けられ、前記遮蔽板に第二のスリットが設けられた請求項1に記載の非接触データキャリア。
- 3. アンテナコイルおよび集積回路が同一基板上に設けられた請求項1に記載の非接触データキャリア。
- 4. 樹脂ケースが、第一の部品および第二の部品を接合させることにより形成され、第一のスリットが前記第一の部品および前記第二の部品の接合する部分に 設けられている請求項1に記載の非接触データキャリア。
- 5. 前記電子回路モジュールが、前記樹脂ケース内の一つの面に寄せて配置され、前記樹脂ケース内の前記一つの面とは対向する面に前記第一のスリットが設けられた請求項1に記載の非接触データキャリア。
- 6. 前記電子回路モジュールと前記第1スリットとの間に遮蔽板が複数個設けられ、前記遮蔽板のそれぞれにスリットが設けられた請求項1に記載の非接触データキャリア。

要約

第一の部品と第二の部品とから構成される中空の樹脂ケース内に、アンテナコイルと回路基板上に設けられた集積回路とからなる電子回路モジュールを設ける。第一の部品と第二の部品とが接合した樹脂ケースの一つの側面に中空部に通じた第一のスリットを設ける。製造工程で電子回路モジュールが高温高圧にさらされることがないので、集積回路の割れやアンテナコイルの断線と言う不具合の発生を防止できる。中空部に通じるスリットを設けているので、温度上昇によって中空部が膨張することもない。更に、第一の部品と第二の部品との接合時にピンホールが形成されにくく、静電耐圧特性に優れた非接触データキャリアを提供できる。